

# Aportes Voluntarios a la AFP Empresa/Empleado



# Aportes Particulares a la AFP Empresa/Empleado



## Índice de contenido

Descripción.....	5
Sobre Aporte Voluntario, TSS y DGII.....	6
1.Configuración del Tipo de Descuento.....	8
2.Configuración de los topes de los Aportes.....	9
3.Configuración de los Aportes Voluntarios (Empleados).....	11
3.1.Nuevo registro.....	12
3.2.Tipo de Descuento.....	12
3.3.Seleccionar Empleado.....	12
3.4.Período de Descuento.....	13
3.5.Fecha del Aporte.....	13
3.6.Porcentaje del Aporte Voluntario (% Empleado).....	13
3.7.Guardar registros.....	14
4.Consultar/Modificar/Eliminar Aportes Voluntarios (Empleados).....	15
4.1.Consultar por Empleado.....	15
4.2.Buscar registros.....	15
4.3.Seleccionar registro para Modificar/Eliminar.....	15
4.4.Eliminar registros.....	16



# Aportes Particulares a la AFP Empresa/Empleado



## Índice de contenido

4.5.Modificar registros.....	16
4.6.Guardar registros.....	16
5.Imprimir reporte de verificación (Empleados).....	17
6.Procesar la nómina y verificar Aporte Voluntario (Empleados).....	18
7.Consulta de Aportes Voluntarios (Empleado).....	19
8.Archivo TSS (Empleados).....	20
9.Configuración de los Aportes Voluntarios (Empleado/Empresa).....	21
9.1.Nuevo registro.....	22
9.2.Tipo de Descuento.....	22
9.3.Seleccionar Empleado.....	22
9.4.Período de Descuento.....	23
9.5.Fecha del Aporte.....	23
9.6.Porcentaje del Aporte Voluntario (% Empleado/% Empresa).....	23
9.7.Guardar registros.....	24



# Aportes Particulares a la AFP Empresa/Empleado




## Índice de contenido

10.Consultar/Modificar/Eliminar Aportes Voluntarios (Empleado/Empresa).....	25
10.1.Consultar por Empleado.....	25
10.2.Buscar registros.....	25
10.3.Seleccionar registro para Modificar/Eliminar.....	25
10.4.Eliminar registros.....	26
10.5.Modificar registros.....	26
10.6.Guardar registros.....	26
11.Imprimir reporte de verificación (Empleado/Empresa).....	27
12.Procesar la nómina y verificar Aporte Voluntario (Empleado/Empresa).....	28
13.Consulta de Aportes Voluntarios (Empleado/Empresa).....	29
14.Archivo TSS (Empleado/Empresa).....	30



# Aportes Particulares a la AFP Empresa/Empleado



## Descripción:

Esta funcionalidad del sistema de Nómina permite realizar aportaciones adicionales a la AFP, tanto por parte de los empleados como también de la empresa.

SPN



# Aportes Particulares a la AFP Empresa/Empleado



## Sobre Aporte Voluntario, TSS y DGII:

Los aportes voluntarios que los empleados quieran realizar a la AFP no deducen el Salario Imponible de ISR.

Salario – TSS – ISR y luego todos los descuentos incluyendo aportes voluntarios de AFP.

Ver nota de la DGII a continuación:





# Aportes Particulares a la AFP Empresa/Empleado



IMPUESTOS  
INTERNOS

07/04/2022

G. L. Núm. 2871XXX

Señor  
XXXX

Distinguido señor XXXX:

En relación con su comunicación recibida en fecha XX de XXX del 2022, mediante la cual indica que la empresa XXXX, desea implementar un beneficio adicional a sus empleados, otorgándoles un incremento al fondo de pensiones de 1.5% mensual directamente a la Administradora de Fondos de Pensiones (AFP), y otro 1.5% a través de descuento de nómina, que sería por parte del empleado, resultado un aumento de un 3% , por lo cual consultan si las aportaciones voluntarias por ambas partes estarían al momento de presentación y pago de la declaración jurada de Retenciones de Asalariados (IR-3), afectando las deducciones realizadas a los empleados, es decir, si es considerada como parte de la retención obligatorio de la Tesorería de la Seguridad Social (TSS) y por ende disminuiría la base cotizable respecto del Impuesto sobre la Renta (ISR), aplicable al sueldo mensual, en virtud de la Ley Núm. 87-01<sup>1</sup>; esta Dirección General le informa que:

Los aportes voluntarios realizados por el empleado al fondo de pensiones no disminuyen la base imponible para la aplicación del Impuesto sobre la Renta (ISR), debido a que el Régimen Contributivo de la Seguridad Social (TSS), solamente están exento del referido impuesto, el aporte para el fondo de pensiones equivalente al 2.87% del salario cotizable, en virtud de las disposiciones establecidas en los artículos 15 y 56 de la citada Ley núm. 87-01. Por lo que los aportes adicionales a dicho porcentaje forman parte de la base imponible para determinar el Impuesto sobre la Renta que le corresponde pagar a cada obligado tributario.

No obstante, cualquier modalidad de aporte como es el caso del anteriormente descrito, en virtud de las disposiciones contenidas en el artículo 2 del Código Tributario, corresponden a formas jurídicas, las cuales no obligan a esta Administración Tributaria, quien podrá atribuir a las situaciones y actos ocurridos una significación acorde con los hechos, máxime cuando dichas formas jurídicas sean manifiestamente inapropiadas a la realidad de los hechos gravados.

Atentamente,



Ubaldo Trinidad Cordero  
Gerente Legal



# Aportes Particulares a la AFP Empresa/Empleado

1. Primero, se debe configurar un tipo de descuento como **Aporte Voluntario**, en Nomina -> Parámetros -> Tipos de Descuentos:

Tipos de Descuentos

Opciones

Consulta Registro

**Datos Generales**

Código: Nuevo Código Alternativo: [ ]

Descripción: [ ]

Forma Descuento: Nominal

Orden en Nóminas: 0 Grupo Descuentos: INSTITUCIONALES

**Opciones**

☒ Aporte voluntario AFP

☐ Eliminar si no se descuenta

☐ Distribuir descuento entre períodos de mes en curso

☐ Acumular en CxC si no se descuenta

☐ Tipo préstamo

☐ Tipo ahorro

☐ Redefinible

Tipo Descuento CxC: [ ]





# Aportes Particulares a la AFP Empresa/Empleado

2. Configurar los topes, es decir, el **porcentaje mínimo y máximo** que pueden aportar los Empleados y la Empresa. En la pantalla Compañías, seleccionar la Empresa, clic en la pestaña Plan de Pensiones y configurar los topes del **Aporte Voluntario**:

The screenshot shows the 'Compañías' application window. The 'Plan de Pensiones' tab is selected. The configuration is for 'DISTRIBUIDORA BC'. The 'Aporte Voluntario' section is highlighted with a red box.

Configuración de Aportes	
Tipo Descuento para Seguridad Social	PLAN DE PENSIONES 2.87%
Aporte del Empleado %	2.87
Aporte de la Compañía %	7.10
Monto Salario Máximo RD\$	374,040.00
Período de Descuento	Ambas Quincenas

**Forma de descuento para AFP y SFS**

- ☐ Según devengado en el período y en partes iguales al llegar al tope.
- ☐ Dividido en partes iguales siempre.
- ☒ Solamente según devengado en el período.

**Aporte Voluntario**

Mínimo Empleado	3.00 %	Mínimo Empresa	3.00 %
Máximo Empleado	10.00 %	Máximo Empresa	10.00 %



# Aportes Particulares a la AFP Empresa/Empleado



El sistema permite dos modalidades:

- a) **Aporte Voluntario AFP** por parte del ***Empleado***.
- b) **Aporte Voluntario AFP** por parte del ***Empleado*** y la ***Empresa***.

SPN



# Aporte Voluntario AFP por parte del *Empleado*

3. Pantalla de configuración de los **Aportes Voluntarios**, *crear nuevo*:

The screenshot shows a software window titled "Aporte Voluntario" with a blue title bar and a close button. The window contains several fields and buttons, some of which are highlighted with red boxes and numbered 1 through 7:

- 1**: A red box highlights the "Consulta" button in the top toolbar.
- 2**: A red box highlights the "Tipo Descuento" dropdown menu, which is set to "Aporte Voluntario AFP".
- 3**: A red box highlights the "Empleado" dropdown menu, which is set to "1707 JUAN JOSE PEREZ MARTINEZ".
- 4**: A red box highlights the "Período Descuento" dropdown menu, which is set to "Primera Quincena".
- 5**: A red box highlights the "Fecha" dropdown menu, which is set to "13/11/2020".
- 6**: A red box highlights the "Aporte Empleado" field, which is set to "3.00 %".
- 7**: A red box highlights the "Registro" button in the top toolbar.

The window also includes a "Porcentaje de Aporte" section with two input fields: "Aporte Empleado" (3.00 %) and "Aporte Empresa" (0.00 %).



# Aporte Voluntario AFP por parte del *Empleado*



3.1.Clic en **Nuevo**.

3.2.Seleccionar el **Tipo de Descuento**, que debe ser el mismo descuento que se configuró previamente como **“Aporte Voluntario”**.

3.3.Seleccionar el **Empleado** al cual se desea configurar el aporte voluntario, o seleccionar el check ***Todos los Empleados*** para configurarlo a todos los empleados de esa Compañía.

SPN



# Aporte Voluntario AFP por parte del *Empleado*

3.4. Seleccionar el **Período de Descuento** en el cual será descontado el Aporte.

3.5. Introducir una **Fecha** dentro del período de la Nómina donde se pretende aplicar el Aporte.

3.6. Digitar el **porcentaje** que aportará el Empleado:

- a) **Aporte Empleado:** porcentaje del empleado, el cual debe estar dentro de los valores mínimo y máximo configurados previamente.
- b) **Aporte Empresa:** debe colocarse cero (0) ya que para este caso solo el *Empleado* hará el Aporte Voluntario.





# Aporte Voluntario AFP por parte del *Empleado*

3.7.Clic en **Guardar** para aplicar los cambios.

The screenshot displays the 'Aporte Voluntario' application window. The title bar reads '+ Aporte Voluntario'. Below the title bar is a menu bar with 'Opciones'. A toolbar contains icons for file operations, with the 'Guardar' (Save) icon highlighted by a red rectangle. Below the toolbar are two tabs: 'Consulta' and 'Registro'. The main form area contains the following fields and controls:

- 'Tipo Descuento' dropdown menu set to 'Aporte Voluntario AFP'.
- An unchecked checkbox labeled 'Todos los Empleados'.
- 'Empleado' dropdown menu showing '1707' and 'JUAN JOSE PEREZ MARTINEZ'.
- 'Período Descuento' dropdown menu set to 'Primera Quincena'.
- 'Fecha' dropdown menu set to '13/11/2020'.
- A section titled 'Porcentaje de Aporte' containing:
  - 'Aporte Empleado' input field with '3.00' and a percentage sign.
  - 'Aporte Empresa' input field with '0.00' and a percentage sign.

Overlaid on the bottom of the main window is a smaller dialog box titled 'SPN - Módulo de Nómina'. It features an information icon and the text 'Registro(s) guardado(s) satisfactoriamente.' Below this text is an 'Aceptar' button. This dialog box is also highlighted with a red rectangle.



# Aporte Voluntario AFP por parte del *Empleado*

## 4.Consultar/Modificar/Eliminar:

Código	Nombre	% Aporte Empleado	% Aporte Empresa
1707	JUAN JOSE PEREZ MARTINEZ	3	0

4.1.Digitar número de Empleado que desee filtrar, o dejarlo en blanco para buscar en todos.

4.2.Clic en **Buscar**.

4.3.Seleccionar (doble clic) del grid el registro que desee modificar o eliminar.



# Aporte Voluntario AFP por parte del *Empleado*

**Aporte Voluntario**

Opciones

6

4

5

Tipo Descuento: Aporte Voluntario AFP

☐ Todos los Empleados

Empleado: 1707 JUAN JOSE PEREZ MARTINEZ

Período Descuento: Primera Quincena Fecha: 13/11/2020

Porcentaje de Aporte:

Aporte Empleado: 3.00 % Aporte Empresa: 0.00 %

4.4. Este botón permite **Eliminar** el registro.

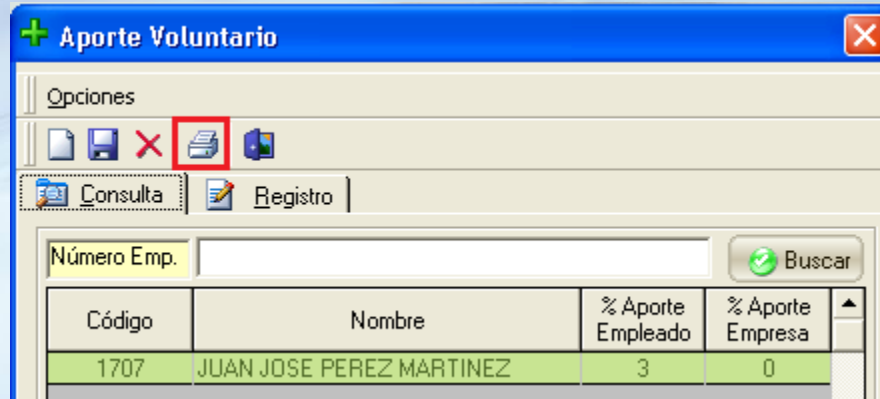
4.5. **Modificar** los datos si se desea.

4.6. Clic en **Guardar** para aplicar los cambios.



# Aporte Voluntario AFP por parte del *Empleado*

5. **Imprimir reporte** de verificación de los Aportes configurados:



COMPAÑIA 01			Fecha: 03/11/2020	
Aporte Voluntario			Hora: 06:52:06 p.m.	
			Página: 1 / 1	
Código	Nombre	Tipo de Descuento	% Aporte Empleado	% Aporte Empresa
SANTO DOMINGO				
1707	JUAN JOSE PEREZ MARTINEZ	Aporte Voluntario AFP	3.00	0.00
Sub total SANTO DOMINGO		1		
Total general :		1		



# Aporte Voluntario AFP por parte del *Empleado*

6. Procesar la nómina y verificar que se haya aplicado el descuento acorde al **Porcentaje** configurado para el empleado:

**Consulta de Nóminas**

Opciones Imprimir Validaciones

Tipo Nómina: **NOMINA QUINCENAL**

Rep. Personalizado ☐ Sólo Imprimir

Orden: **Año** 2020

Parámetros para reportes de Validaciones Comparativas:

☐ Excluir empleados que no tuvieron variación

☐ Sólo empleados que participaron en proceso nómina

Buscar

Fecha Desde	Fecha Hasta	Neto Pagado	Código Nomina	Mes Corresp.	Fecha Acreditar	Año Corresp.	<input checked="" type="checkbox"/>	Tipo Nomina
01/11/2020	15/11/2020	31,751.88	2523	11 - Noviembre	15/11/2020	2020	<input type="checkbox"/>	NOMINA QUINCENAL
16/10/2020	31/10/2020	32,923.55	2522	10 - Octubre	31/10/2020	2020	<input type="checkbox"/>	NOMINA QUINCENAL
01/08/2020	15/08/2020	93,153.63	2517	08 - Agosto	15/08/2020	2020	<input type="checkbox"/>	NOMINA QUINCENAL

Ordenar por: ☒ Código ☐ Nombre - Apellido ☐ Apellido - Nombre

Mostrar empleados con 'Neto Pagado' en cero ☐

Nómina Denominaciones Ir al código: 0

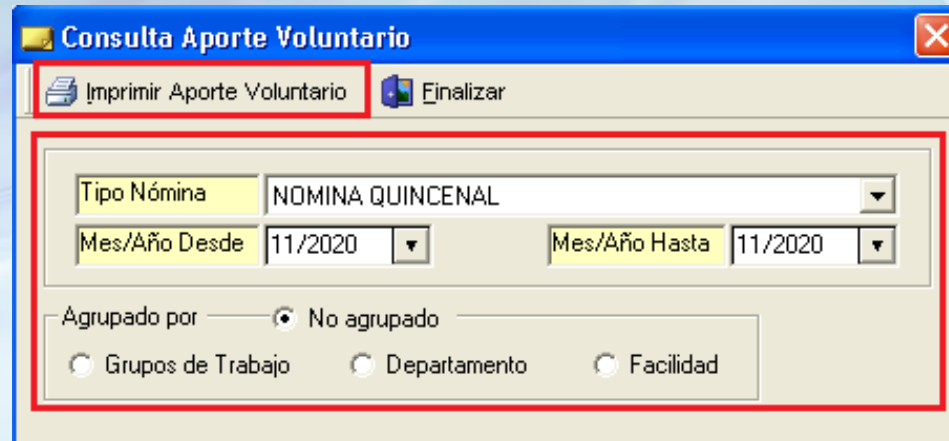
Código	Nombre	Total Ingresos	AFP	SFS	Aporte Voluntario AFP	ISR
<b>DIRECCIÓN DE MERCADEO Y</b>						
1707	JUAN JOSE PEREZ MARTINEZ	38,342.65	1,100.43	1,165.62	1,296.00	3,028
		38,342.65	1,100.43	1,165.62	1,296.00	3,028
		0.00	0.00	0.00	0.00	0
<b>Totales</b>		38,342.65	1,100.43	1,165.62	1,296.00	3,028





# Aporte Voluntario AFP por parte del *Empleado*

## 7.Consulta de Aportes Voluntarios:



### COMPAÑIA 01

#### Resumen Para el Aporte Voluntario

APORTES DEL 11/2020 AL 11/2020

Fecha: 03/11/2020  
Hora: 07:28:05 p.m.  
Página: 1 / 1

Código	Nombre	Cotizable	Porcentaje Empleado	Aporte Empleado	Porcentaje Compañía	Aporte Compañía
1707	JUAN JOSE PEREZ MARTINEZ	43,200.00	3.00%	1,296.00	0.00%	0.00
Total General 1		43,200.00		1,296.00		0.00

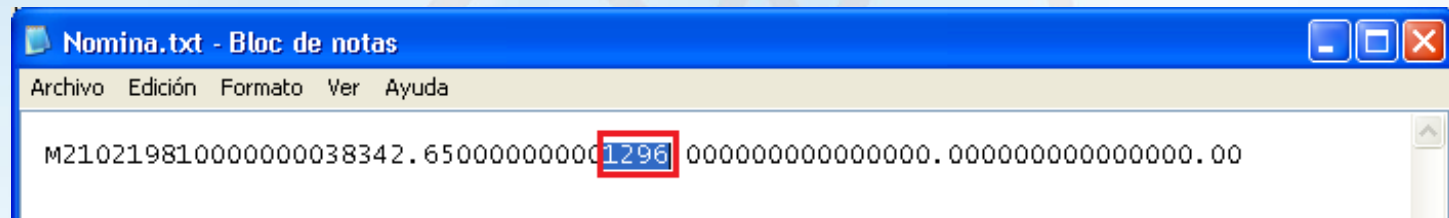


# Aporte Voluntario AFP por parte del *Empleado*

## 8. Archivo TSS:

En el archivo de Autodeterminación, en la columna **“Aporte Voluntario”** debe estar el valor total del Aporte.

D	E	F	G	J
Nombre	Apellido 1	Apellido 2	Sexo	Aporte Voluntario
JUAN JOSE	PEREZ	MARTINEZ	M	1296



# Aporte Voluntario AFP por parte de *Empresa y Empleado*

9. Pantalla de configuración de los **Aportes Voluntarios**, *crear nuevo*:

The screenshot shows a software window titled "Aporte Voluntario" with a blue header bar. Below the header is a toolbar with icons for file operations (new, open, save, print, etc.). A red box highlights the "Nuevo" (New) icon, labeled with a red "1". Below the toolbar is a tabbed interface with "Consulta" and "Registro" tabs. The "Registro" tab is active. The main area contains several form fields, each highlighted with a red box and a red number:

- Red box 2: "Tipo Descuento" dropdown menu, currently showing "Aporte Voluntario AFP".
- Red box 3: A section containing a checkbox "Todos los Empleados" (unchecked) and an "Empleado" field with a dropdown menu showing "1726" and "ANEURY PEREZ GUZMAN".
- Red box 4: "Período Descuento" dropdown menu, currently showing "Ambas Quincenas".
- Red box 5: "Fecha" dropdown menu, currently showing "15/10/2020".
- Red box 6: A section titled "Porcentaje de Aporte" containing two input fields: "Aporte Empleado" (set to "1.00 %") and "Aporte Empresa" (set to "2.00 %").



# Aporte Voluntario AFP por parte de *Empresa y Empleado*



9.1.Clic en **Nuevo**.

9.2.Seleccionar el **Tipo de Descuento**, que debe ser el mismo descuento que se configuró previamente como **“Aporte Voluntario”**.

9.3.Seleccionar el **Empleado** al cual se desea configurar el aporte voluntario, o seleccionar el check ***Todos los Empleados*** para configurarlo a todos los empleados de esa Compañía.

SPN



# Aporte Voluntario AFP por parte de *Empresa y Empleado*



9.4. Seleccionar el **Período de Descuento** en el cual será descontado el Aporte.

9.5. Introducir la **Fecha** en la cual se hará el Aporte.

9.6. Digitar el **porcentaje** que aportarán el Empleado y la Empresa:

- a) **Aporte Empleado:** porcentaje del empleado, el cual debe estar dentro de los valores mínimo y máximo configurados previamente.
- b) **Aporte Empresa:** porcentaje de la empresa, el cual debe estar dentro de los valores mínimo y máximo configurados previamente.





# Aporte Voluntario AFP por parte de *Empresa y Empleado*

9.7.Clic en **Guardar** para aplicar los cambios.

**Aporte Voluntario**

Opciones

Guardar (highlighted with a red box) | Cancelar | Imprimir | Exportar

Consulta | Registro

Tipo Descuento: Aporte Voluntario AFP

☐ Todos los Empleados

Empleado: 1726 ANEURY PEREZ GUZMAN

Período Descuento: Primera Quincena Fecha: 15/10/2020

Porcentaje de Aporte

Aporte Empleado: 1.00 % Aporte Empresa: 2.00 %

**SPN - Módulo de Nómina**

Registro(s) guardado(s) satisfactoriamente.

Aceptar



# Aporte Voluntario AFP por parte de *Empresa y Empleado*

## 10.Consultar/Modificar/Eliminar:

Código	Nombre	% Aporte Empleado	% Aporte Empresa
1726	ANEURY PEREZ GUZMAN	1	2

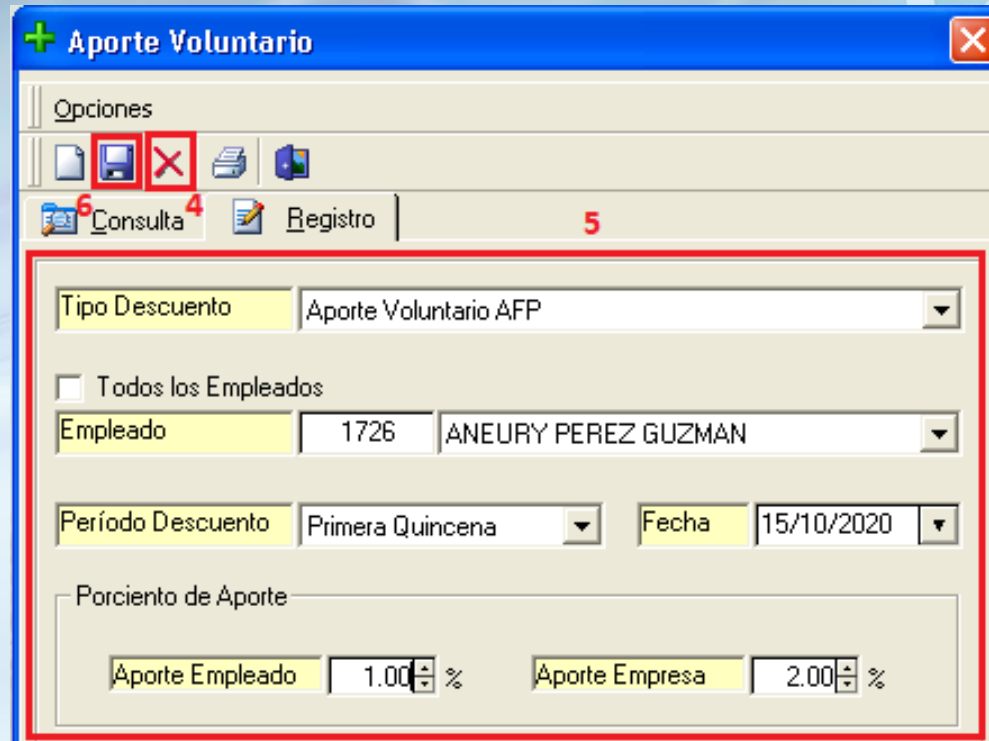
10.1.Digitar número de Empleado que desee filtrar, o dejarlo en blanco para buscar en todos.

10.2.Clic en **Buscar**.

10.3.Seleccionar (doble clic) del grid el registro que desee modificar o eliminar.



# Aporte Voluntario AFP por parte de *Empresa y Empleado*

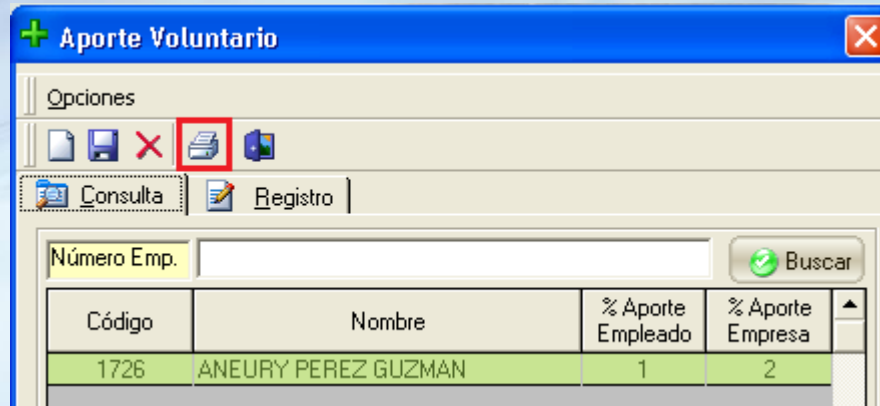


- 10.4. Este botón permite **Eliminar** el registro.
- 10.5. **Modificar** los datos si se desea.
- 10.6. Clic en **Guardar** para aplicar los cambios.



# Aporte Voluntario AFP por parte de *Empresa y Empleado*

**11. Imprimir reporte de verificación de los Aportes configurados:**



COMPañIA 01

Aporte Voluntario

Fecha: 03/11/2020

Hora: 02:16:22 a.m.

Página: 1 / 1

Código	Nombre	Tipo de Descuento	% Aporte Empleado	% Aporte Empresa
<b>SANTO DOMINGO</b>				
1726	ANEURY PEREZ GUZMAN	Aporte Voluntario AFP	1.00	2.00
<b>Sub total SANTO DOMINGO</b>		<b>1</b>		
<b>Total general :</b>			<b>1</b>	



# Aporte Voluntario AFP por parte de *Empresa y Empleado*

12. Procesar la nómina y verificar que se haya aplicado el descuento acorde al ***Porcentaje configurado para el empleado***:

**Consulta de Nóminas**

Opciones Imprimir Validaciones

Tipo Nómina: **NOMINA QUINCENAL**

Rep. Personalizado: ☐ Sólo Imprimir

Orden: **Año** 2020

Buscar

Parámetros para reportes de Validaciones Comparativas:

☐ Excluir empleados que no tuvieron variación

☐ Sólo empleados que participaron en proceso nómina

Fecha Desde	Fecha Hasta	Neto Pagado	Código Nómina	Mes Corresp.	Fecha Acreditar	Año Corresp.	<input checked="" type="checkbox"/>	Tipo Nomina
01/10/2020	15/10/2020	102,698.21	2521	10 - Octubre	15/10/2020	2020	<input type="checkbox"/>	NOMINA QUINCENAL
16/09/2020	30/09/2020	93,581.42	2520	09 - Septiembre	30/09/2020	2020	<input type="checkbox"/>	NOMINA QUINCENAL
01/07/2020	15/07/2020	5,425,419.64	2515	07 - Julio	15/07/2020	2020	<input type="checkbox"/>	NOMINA QUINCENAL

Ordenar por: ☒ Código ☐ Nombre - Apellido ☐ Apellido - Nombre

Mostrar empleados con 'Neto Pagado' en cero ☐

Nómina Denominaciones

Ir al código: 0

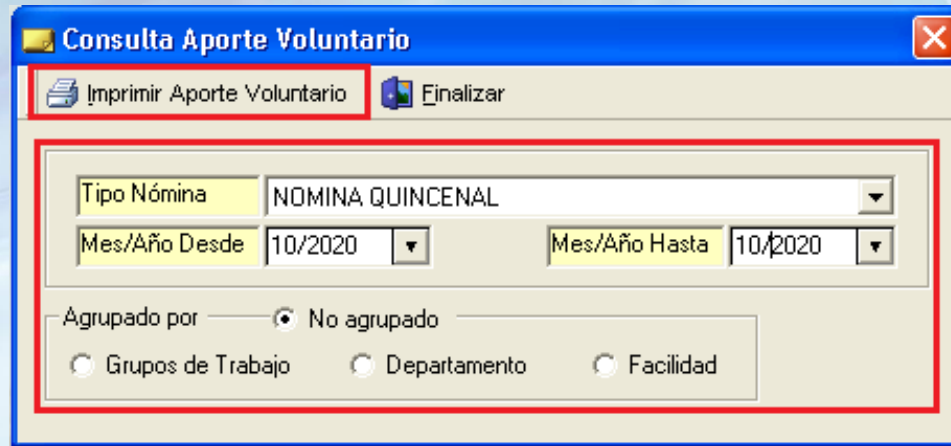
Código	Nombre	AFP	SFS	Aporte Voluntario AFP	ISR	Total Descuento
	<b>DIRECCIÓN DE MERCADEO Y</b>					
1707	JUAN JOSE PEREZ MARTINEZ	2,529.69	2,679.54	0.00	15,182.39	20,391
1726	ANEURY PEREZ GUZMAN	1,198.01	1,268.98	500.00	3,828.48	6,795
		3,727.70	3,948.52	500.00	19,010.87	27,187
		0.00	0.00	0.00	0.00	0
	<b>Totales</b>	3,727.70	3,948.52	500.00	19,010.87	27,187





# Aporte Voluntario AFP por parte de *Empresa y Empleado*

## 13.Consulta de Aportes Voluntarios:



### COMPAÑIA 01

Resumen Para el Aporte Voluntario

APORTES DEL 10/2020 AL 10/2020

Fecha: 03/11/2020  
Hora: 02:49:05 a.m.  
Página: 1 / 1

Código	Nombre		Cotizable	Porciento Empleado	Aporte Empleado	Porciento Compañía	Aporte Compañía
1726	ANEURY PEREZ GUZMAN		50,000.00	1.00%	500.00	2.00%	1,000.00
	<b>Total General</b>	<b>1</b>	<b>50,000.00</b>		<b>500.00</b>		<b>1,000.00</b>

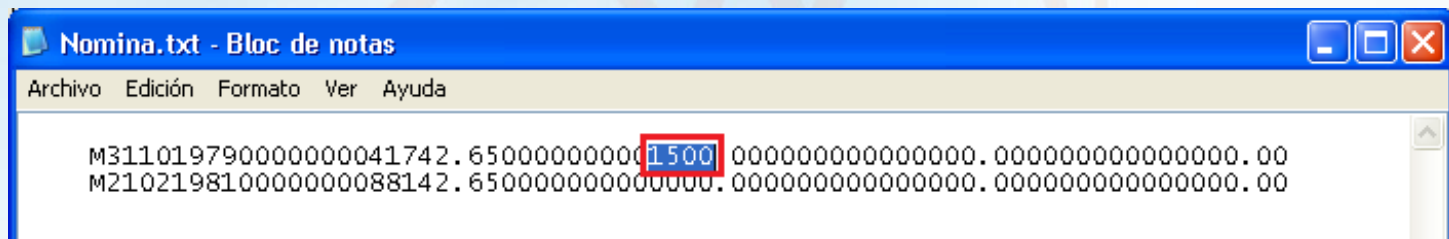


# Aporte Voluntario AFP por parte de *Empresa y Empleado*

## 14. Archivo TSS:

En el archivo de Autodeterminación, en la columna **“Aporte Voluntario”** debe estar el valor total del Aporte, es decir, la suma del aporte del Empleado más el aporte de la Empresa.

D	E	F	G	I
Nombre	Apellido 1	Apellido 2	Sexo	Aporte Voluntario
ANEURY	PEREZ	GUZMAN	M	1500



# Aportes Voluntarios a la AFP Empresa/Empleado

**FIN**

SPN

