

Solicitud de Cambio de Estructura en Autoservicio



20/10/2022

Índice:



1.	<u>Introducción Solicitud Cambio de Estructura</u>	<u>3</u>
2.	<u>Configuración Cambio Estructura</u>	<u>4</u>
3.	<u>Cambio de Estructura en Autoservicio</u>	<u>15</u>
4.	<u>Solicitud Cambio de Estructura en Autoservicio</u>	<u>20</u>
5.	<u>Autorización Cambio de Estructura en Autoservicio</u>	<u>22</u>
6.	<u>Consulta Cambio de Estructura en Autoservicio</u>	<u>24</u>



Solicitud Cambio de Estructura

Introducción



En esta funcionalidad de SPN se puede realizar solicitudes de cambio de estructura en la organización.

Ejemplo:

- Solicitud de cambio de nombre de posición.
- Solicitud de creación de una nueva posición.

Tomando en cuenta que éstas solicitudes son solamente informativas y no hacen cambios directos en SPN.

Luego de autorizadas, el último aprobador aplica los cambios en SPN mediante las pantallas que ya se tienen.



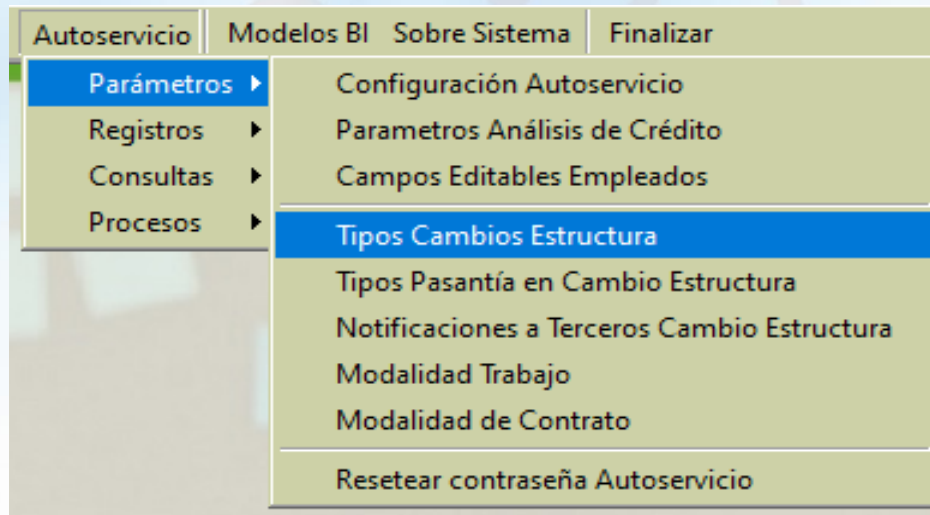
Configuración Cambio Estructura

Tipo Cambio Estructura

Para mostrar los tipos de cambios de estructura que se van a realizar, previamente debe configurar en el módulo de personal los siguientes parámetros.

Paso 1.

Nos dirigimos a la siguiente ruta:

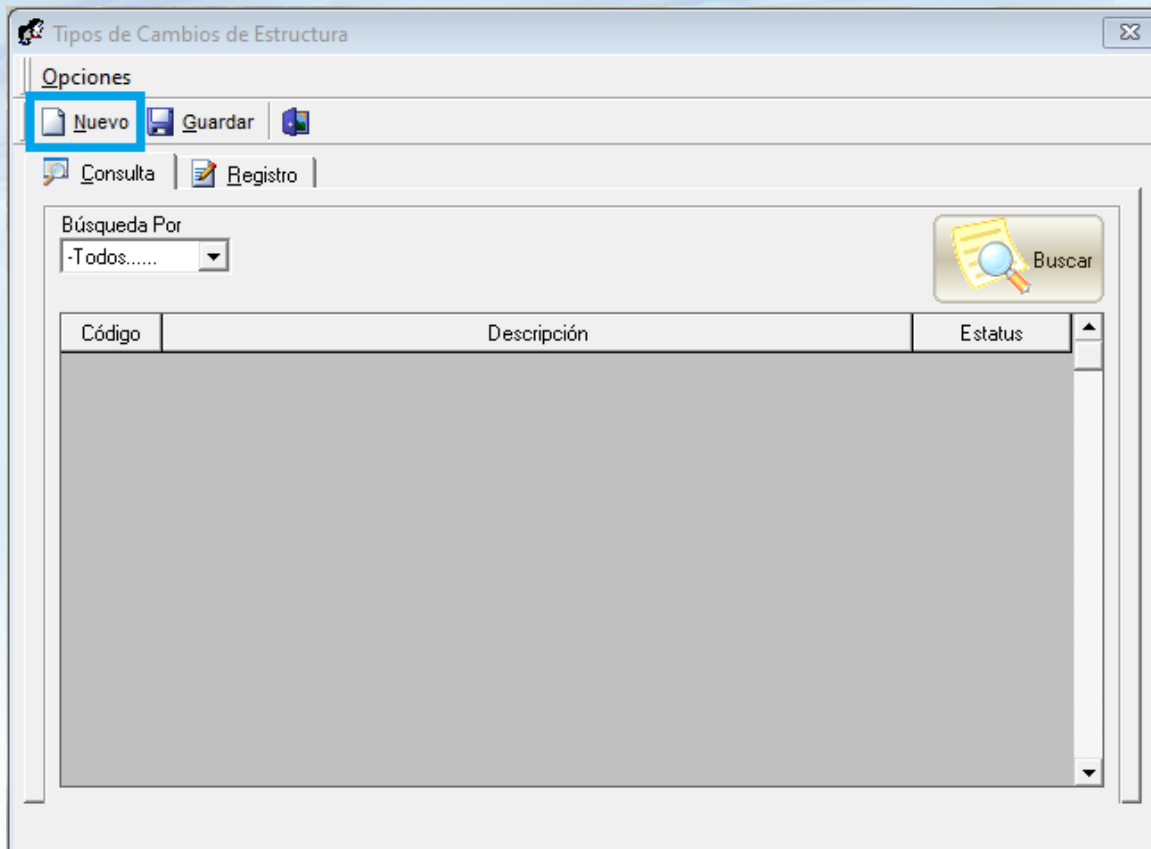


Configuración Cambio Estructura

Tipo Cambio Estructura

Paso 2.

En la siguiente pantalla hacemos click en Nuevo

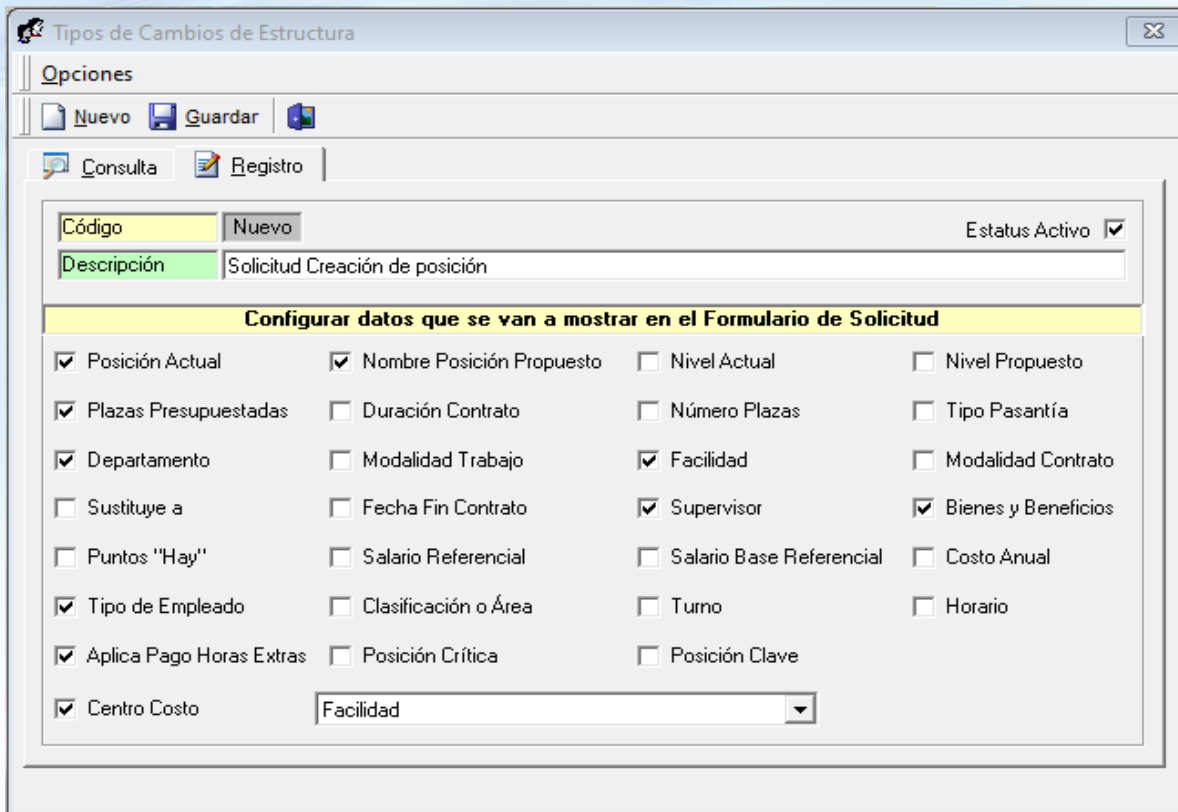


Configuración Cambio Estructura

Tipo Cambio Estructura

Paso 3.

Se coloca en nombre del Tipo de Cambio en el campo “Descripción”. Se coteja los campos que se van a mostrar en el formulario de Solicitud en Autoservicio y guardamos.



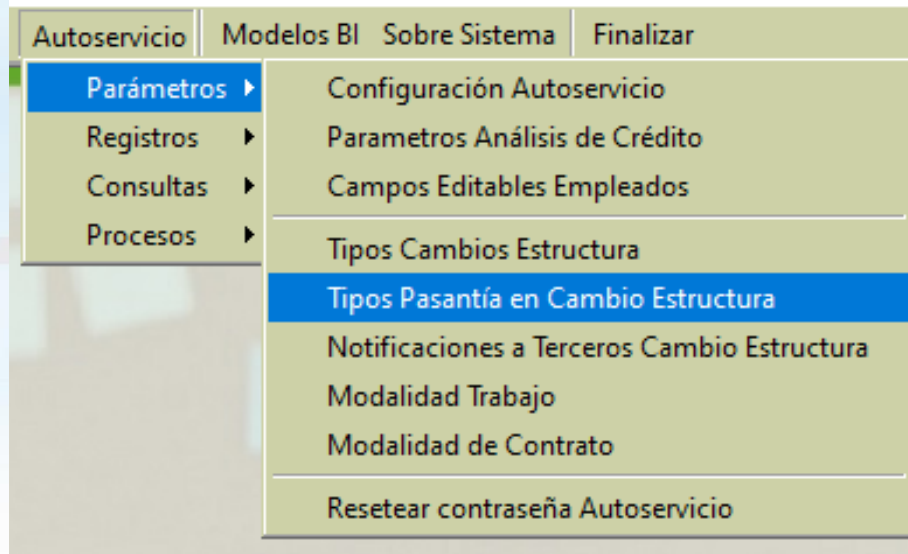
Configuración Cambio Estructura

Tipo Pasantía en Cambio Estructura

Para mostrar los tipos de pasantía que se van a solicitar en Autoservicio, hacemos la siguiente configuración.

Paso 1.

Nos dirigimos a la siguiente ruta:

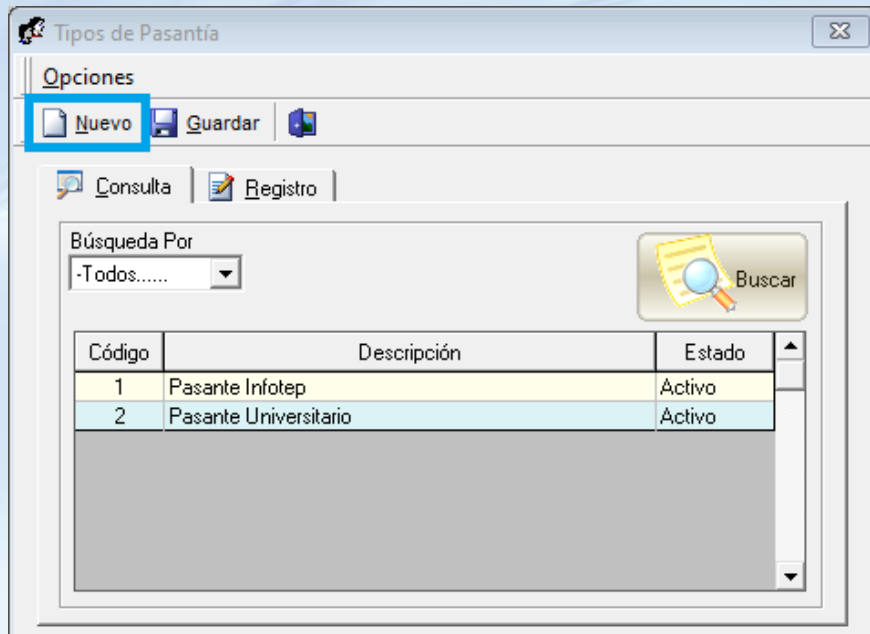


Configuración Cambio Estructura

Tipo Pasantía en Cambio Estructura

Paso 2.

En la siguiente pantalla hacemos click en Nuevo



Tipos de Pasantía

Opciones

Nuevo Guardar

Consulta Registro

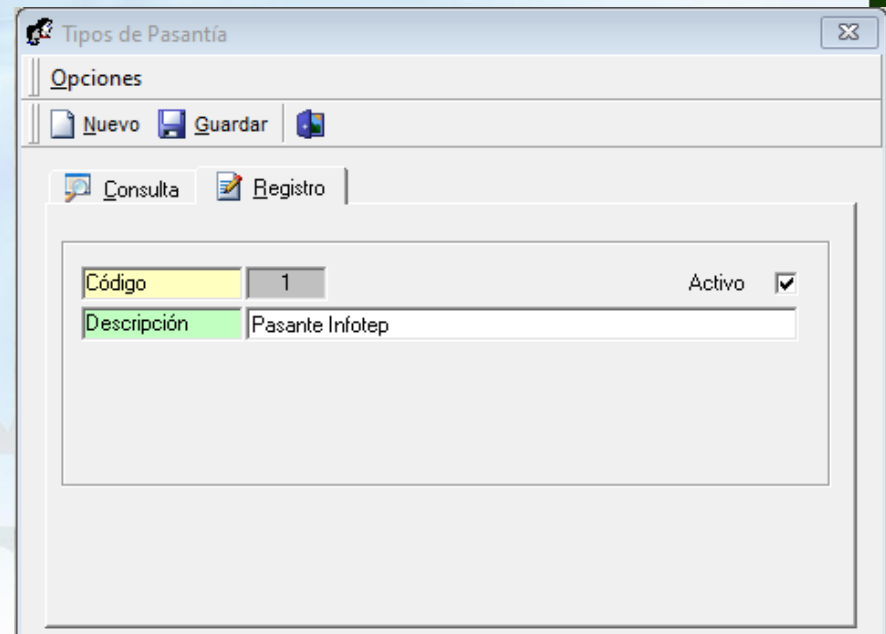
Búsqueda Por
-Todos.....

Buscar

Código	Descripción	Estado
1	Pasante Infotep	Activo
2	Pasante Universitario	Activo

Paso 3.

Se coloca en nombre del tipo de pasantía y guardamos.



Tipos de Pasantía

Opciones

Nuevo Guardar

Consulta Registro

Código 1 Activo ☒

Descripción Pasante Infotep

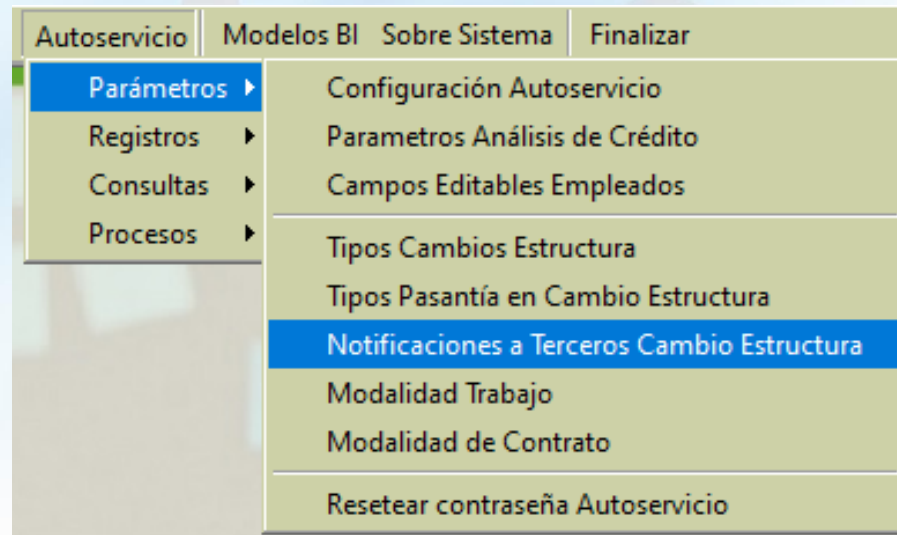
Configuración

Notificaciones a Terceros en Cambio Estructura

Para realizar la configuración de Notificaciones a Terceros en cambio de estructura, realizamos los siguientes pasos.

Paso 1.

Nos dirigimos a la siguiente ruta:



Configuración Cambio Estructura

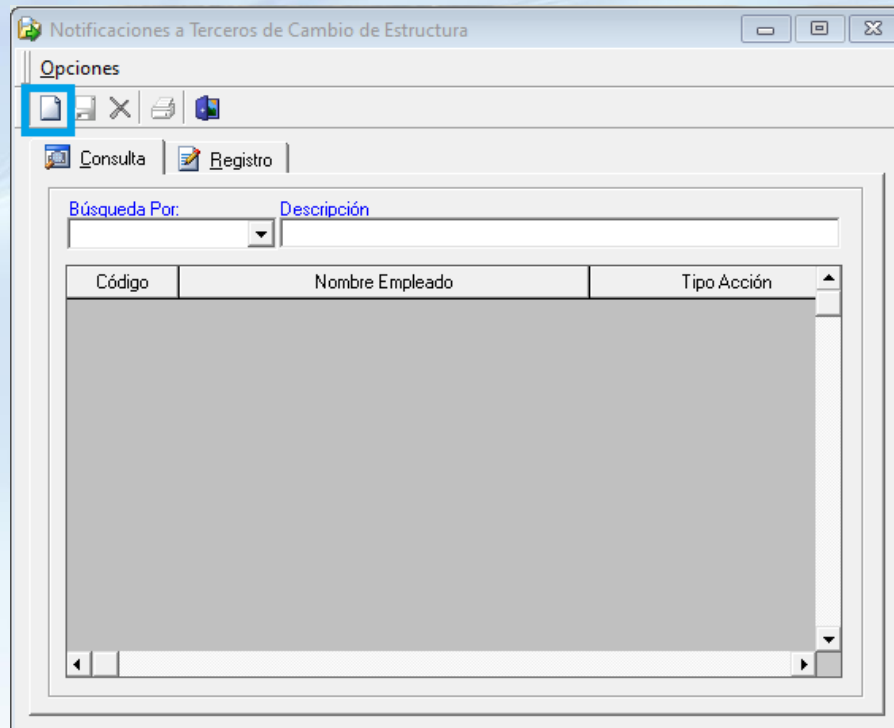
Notificaciones a Terceros en Cambio Estructura

Paso 2.

En la siguiente pantalla hacemos click en Nuevo.

Paso 3.

Se completan los campos solicitados y guardamos.



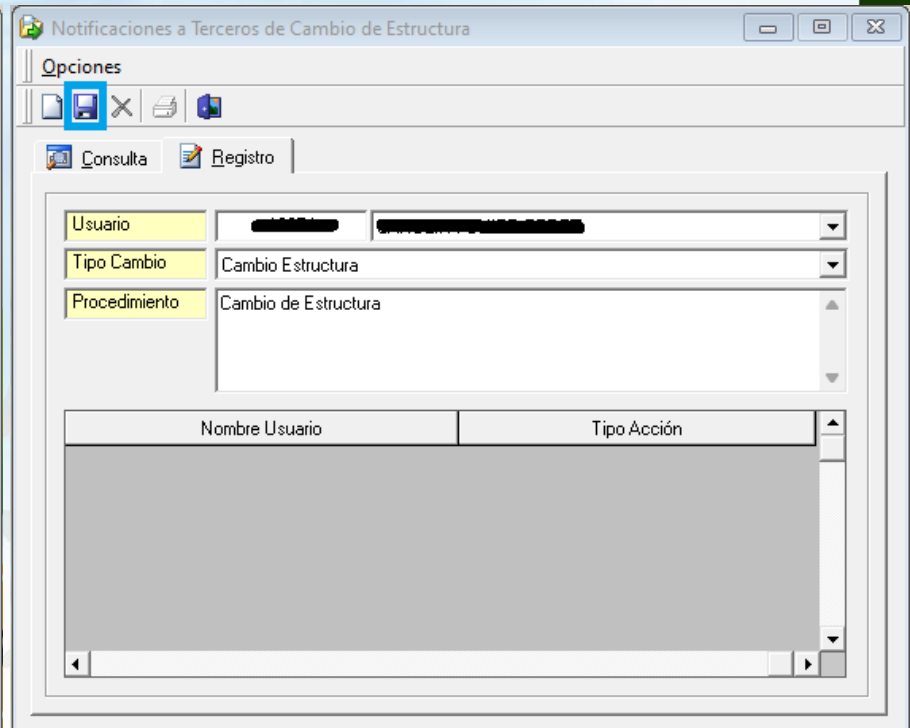
Notificaciones a Terceros de Cambio de Estructura

Opciones

Consulta Registro

Búsqueda Por: Descripción

Código	Nombre Empleado	Tipo Acción
--------	-----------------	-------------



Notificaciones a Terceros de Cambio de Estructura

Opciones

Consulta Registro

Usuario: [dropdown] [dropdown]

Tipo Cambio: Cambio Estructura

Procedimiento: Cambio de Estructura

Nombre Usuario	Tipo Acción
----------------	-------------

Configuración Cambio Estructura

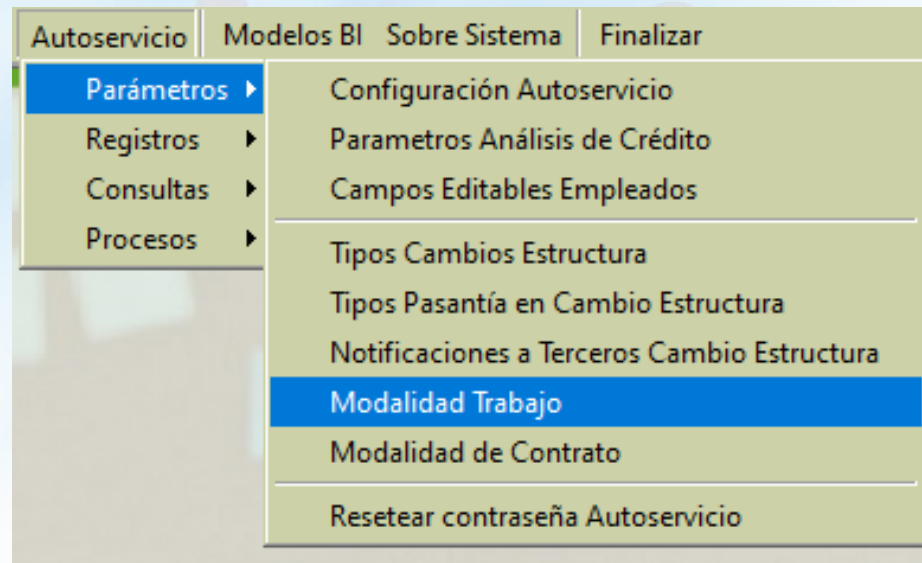
Modalidad de Trabajo



Para realizar la configuración de Modalidad de Trabajo, realizamos los siguientes pasos.

Paso 1.

Nos dirigimos a la siguiente ruta:

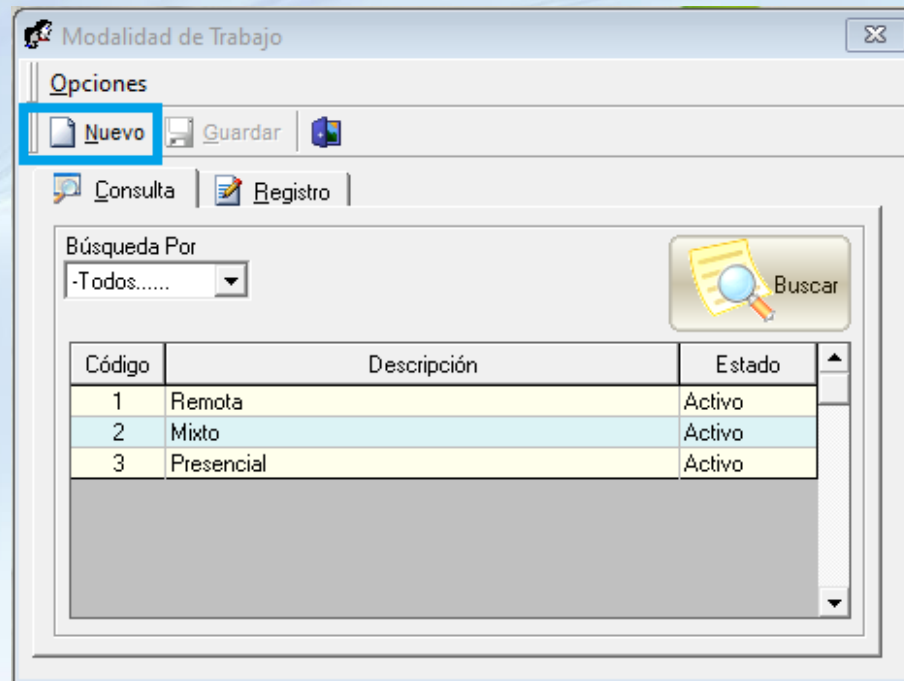


Configuración Cambio Estructura

Modalidad de Trabajo

Paso 2.

En la siguiente pantalla hacemos click en Nuevo



Modalidad de Trabajo

Opciones

Nuevo Guardar

Consulta Registro

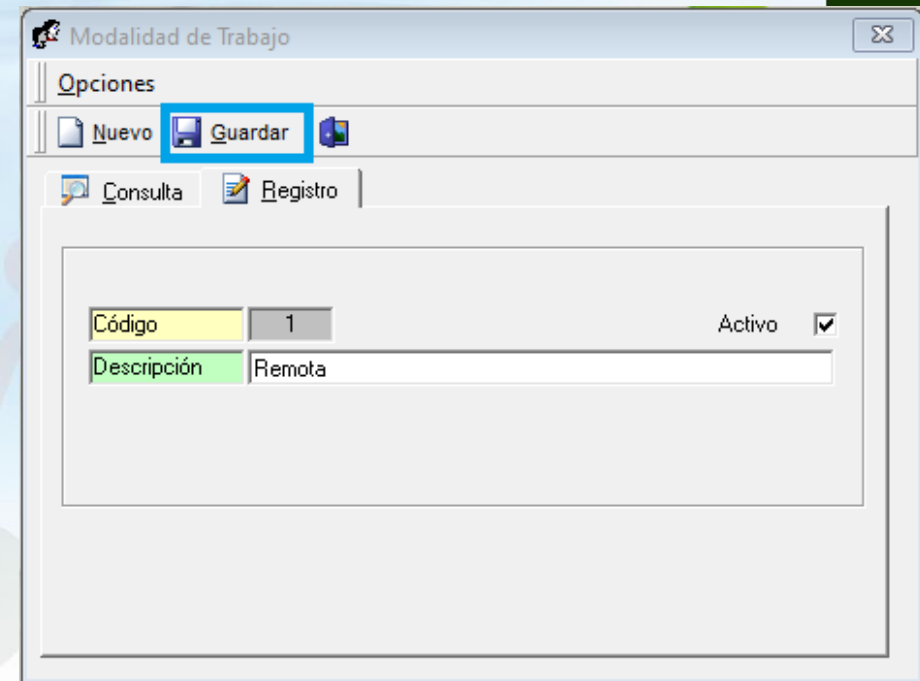
Búsqueda Por
-Todos.....

Buscar

Código	Descripción	Estado
1	Remota	Activo
2	Mixto	Activo
3	Presencial	Activo

Paso 3.

Se coloca el nombre del tipo de Modalidad y guardamos.



Modalidad de Trabajo

Opciones

Nuevo **Guardar**

Consulta Registro

Código 1 Activo ☒

Descripción Remota

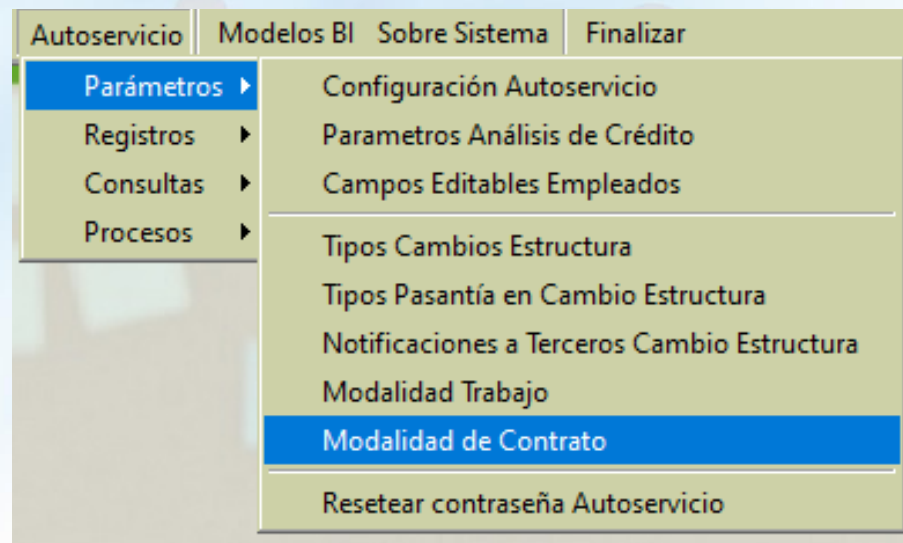
Configuración Cambio Estructura

Modalidad de Contrato

Para realizar la configuración de Modalidad de Contrato, realizamos los siguientes pasos.

Paso 1.

Nos dirigimos a la siguiente ruta:

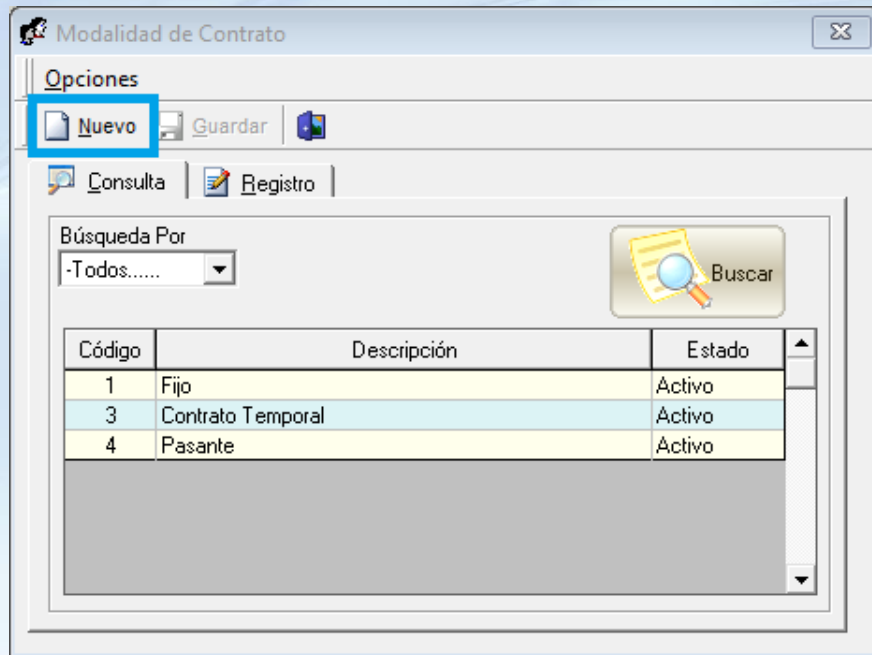


Configuración Cambio Estructura

Modalidad de Contrato

Paso 2.

En la siguiente pantalla hacemos click en Nuevo



Modalidad de Contrato

Opciones

Nuevo Guardar

Consulta Registro

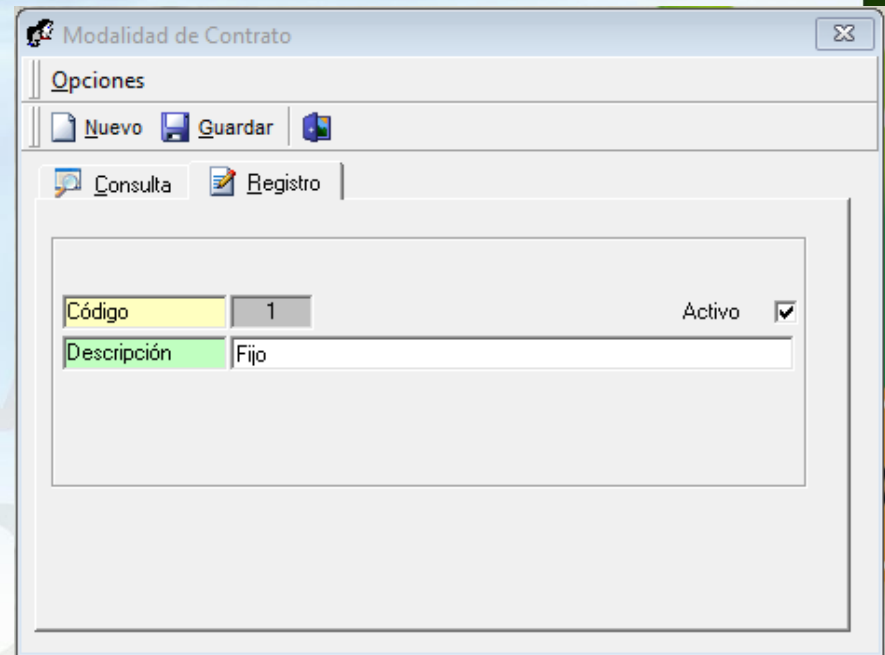
Búsqueda Por
-Todos.....

Buscar

Código	Descripción	Estado
1	Fijo	Activo
3	Contrato Temporal	Activo
4	Pasante	Activo

Paso 3.

Digitar nombre de la Modalidad de Contrato y guardamos.



Modalidad de Contrato

Opciones

Nuevo Guardar

Consulta Registro

Código 1 Activo ☒

Descripción Fijo

Proceso de solicitud de Cambio de Estructura en Autoservicio



Cambio Estructura en Autoservicio

Para realizar el proceso de solicitud de cambio de estructura en Autoservicio, nos dirigimos al módulo de Autoservicio, en el menú “Cambio de Estructura”.

- ▶ **SOLICITUDES**
- ▶ **APROBACIONES**
- ▶ **CONSULTAS**
- ▶ **CAMBIO ESTRUCTURA**
 - Solicitud Cambio Estructura
 - Autorizar Cambio Estructura
 - Permiso Cambio Estructura
 - Consulta Cambio Estructura
- ▶ **ACCIONES DE PERSONAL**
- ▶ **RECLUTAMIENTO Y SELECCIÓN**
- ▶ **INCIDENCIAS**

Cambio Estructura en Autoservicio

Configuración

Paso 1.

Seleccionamos la opción “Permiso Cambio” y luego seleccionamos “Registro” para configurar el personal que va a autorizar las solicitudes de cambio de estructura.

- ▶ SOLICITUDES
- ▶ APROBACIONES
- ▶ CONSULTAS
- ▶ CAMBIO ESTRUCTURA
 - ▶ Solicitud Cambio Estructura
 - ▶ Autorizar Cambio Estructura
 - ▶ Permiso Cambio Estructura
 - ▶ Consulta Cambio Estructura
- ▶ ACCIONES DE PERSONAL
- ▶ RECLUTAMIENTO Y SELECCIÓN
- ▶ INCIDENCIAS
- ▶ DISCIPLINAS CORRECTIVAS
- ▶ LACTANCIA

Permisos Cambio Estructura

 Limpiar
 Buscar
 Guardar
 Aplicar Todos Permisos
 X Quitar Todos Permisos

Consulta

Registro

Filtros filtrar por nombre de empleado, tipo de acción o aprobador 1, aprobador 2, aprobador 3,






Código Empleado	Empleado	Tipo Cambio	Nombre Aprobador 1

Cambio Estructura en Autoservicio Configuración

Paso 2.

Completamos los datos correspondientes solicitador, tipo de cambio y aprobadores. Procedemos a guardar el registro.

Permisos Cambio Estructura

 Limpiar  Buscar  **Guardar**  Aplicar Todos Permisos  X Quitar Todos Permisos

Consulta

Registro

Solicitador

José Pérez (1)

Tipo Cambio Estructura

Cambio Estructura

Primer Aprobador

Juan Perez (2)

Segundo Aprobador

Tercer Aprobador

Cuarto Aprobador

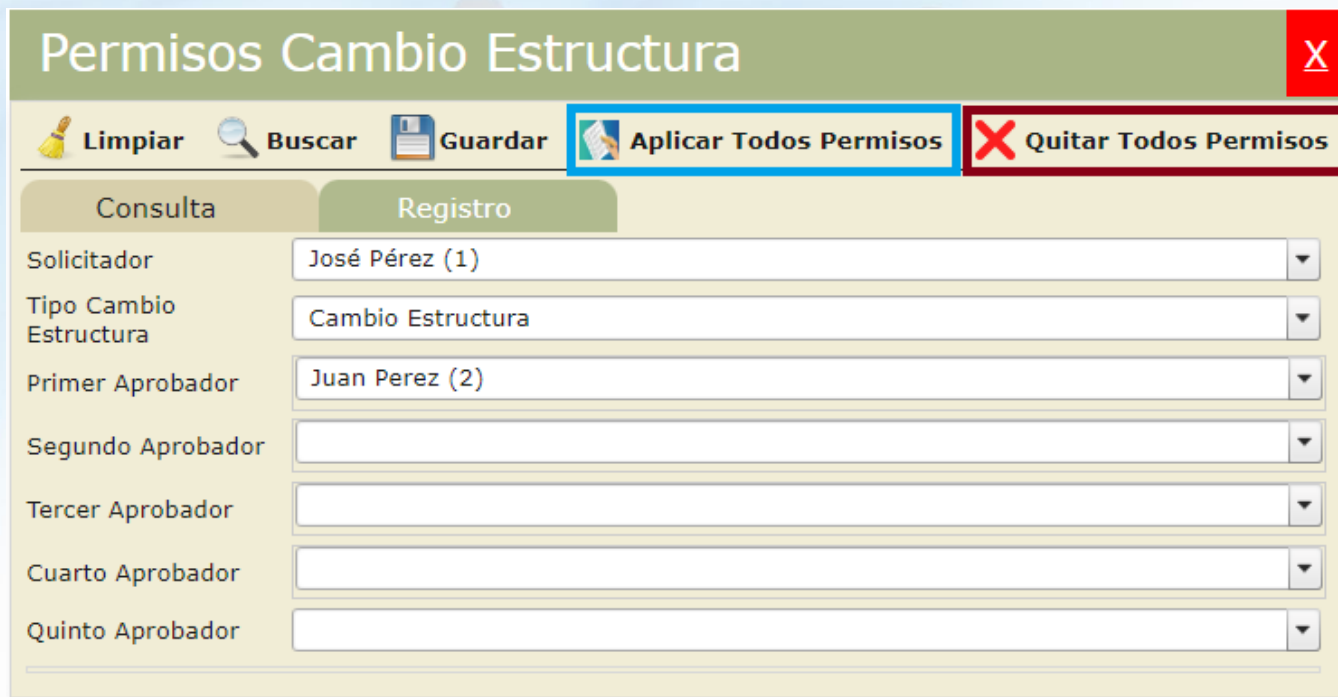
Quinto Aprobador

Cambio Estructura en Autoservicio Configuración

Paso 3.

En caso de querer asignar todos los permisos, seleccionamos la opción “Aplicar Todos los Permisos”.

En caso que necesitar eliminar todos los permisos, seleccionamos la opción “Quitar Todos los Permisos”.



Permisos Cambio Estructura

Limpiar Buscar Guardar Aplicar Todos los Permisos Quitar Todos los Permisos

Consulta Registro

Solicitador José Pérez (1)

Tipo Cambio Estructura Cambio Estructura

Primer Aprobador Juan Perez (2)

Segundo Aprobador

Tercer Aprobador

Cuarto Aprobador

Quinto Aprobador

Cambio Estructura en Autoservicio

Solicitud

Luego de completada la configuraciones correspondientes, procedemos a realizar la solicitud de Cambio de Estructura.

Paso 1.

Nos dirigimos a la opción “Solicitud Cambio de Estructura” y seleccionamos “Registro”.

Solicitud Cambio Estructura

Limpiar Buscar Guardar

Consulta Registro

Tipo

Fecha desde 01/10/2022 Hasta 20/10/2022

☒ Fecha Acción ☐ Fecha Aprobación ☐ Fecha Efectiva

Estatus ☒ Todos ☐ No Autorizadas ☐ Autorizadas ☐ Rechazadas ☐ Modificación

ID Solicitud	Tipo Cambio	ID Solicitador	Nombre Solicitador	Fecha Efectiva	Posición	Estatus	Autorizador Pendiente
0 Registro							

Cambio Estructura en Autoservicio

Solicitud

Paso 2.

Ya en la pestaña de “Registro” completamos la información solicitada. Procedemos a guardar

Solicitud Cambio Estructura

Limpiar Buscar Guardar

Consulta

Registro

Código	<input type="text" value="Nuevo"/>		
Fecha	<input type="text" value="20/10/2022"/>	Fecha Efectiva	<input type="text" value="20/10/2022"/>
Tipo Cambio	<input type="text" value="Cambio Estructura"/>		
Posición	<input type="text" value="Analista de Activos Fijos (183)"/>		
Nombre Posición Propuesto	<input type="text" value="Analista de Activos Fijos y Variables Facilidad (01)"/>		
Presupuestada	<input type="radio"/> Sí <input checked="" type="radio"/> No		
No. Plazas	<input type="text" value="5"/>		
Centro Costo	<input type="text" value="ADMINISTRATIVO"/>		
Empleado a Quien Cubre	<input type="text" value="JUAN PEÑA"/>		
Tipo Empleado	<input type="text" value="FIJO"/>		
Clasificación	<input type="text" value="AREA TECNICA"/>		
Turno	<input type="text" value="TURNO 1"/>		
Horario	<input type="text" value="Lunes a Viernes 8-6"/>		
Aplica Pago Horas Extras	<input type="radio"/> Sí <input checked="" type="radio"/> No		
Posición Crítica	<input type="radio"/> Sí <input checked="" type="radio"/> No		
Posición Clave	<input type="radio"/> Sí <input checked="" type="radio"/> No		

Cambio Estructura en Autoservicio

Autorización

Paso 1.

El personal de aprobación se dirige a la opción “Autorizar Cambio Estructura” y selecciona el registro que quiere ver para autorizar.

- SOLICITUDES
- APROBACIONES
- CONSULTAS
- CAMBIO ESTRUCTURA
 - Solicitud Cambio Estructura
 - Autorizar Cambio Estructura (1)**
 - Permiso Cambio Estructura
 - Consulta Cambio Estructura
- ACCIONES DE PERSONAL
- RECLUTAMIENTO Y SELECCIÓN
- INCIDENCIAS
- DISCIPLINAS CORRECTIVAS
- LACTANCIA
- CÁLCULO SALARIO NETO
- ENCUESTAS
- EVALUACIÓN DESEMPEÑO
- CAPACITACIÓN
- UNIVERSIDAD CORPORATIVA
- TABLERO EJECUTIVO

Autorizar Cambio Estructura

Limpiar
Buscar

Consulta
Registro

Tipo

01/10/2022

Hasta
20/10/2022

☒ Fecha Acción
☐ Fecha Aprobación
☐ Fecha Efectiva

☒ Todos
☐ No Autorizadas
☐ Autorizadas
☐ Rechazadas

ID Solicitud	Tipo Cambio	ID Solicitador	Nombre Solicitador	Fecha Efectiva	Posición	Estatus
2	Cambio Estructura	1	José Pérez	20/10/2022	Analista de Activos Fijos (183)	Registrada

1 Registro

Cambio Estructura en Autoservicio

Autorización

Paso 2.

Luego de revisar la solicitud procede a Autorizar o a Anular.

Autorizar Cambio Estructura

Limpiar Buscar Guardar Modificar Autorizar Anular

Consulta

Registro

Código	<input type="text" value="2"/>		
Fecha	<input type="text" value="20/10/2022"/>	Fecha Efectiva	<input type="text" value="20/10/2022"/>
Tipo Cambio	<input type="text" value="Cambio Estructura"/>		
Posición	<input type="text" value="Analista de Activos Fijos (183)"/>		
Nombre Posición Propuesto	<input type="text" value="Analista de Activos Fijos y variables facilidad (01)"/>		
Plazas Presupuestadas	<input type="radio"/> SI <input checked="" type="radio"/> No		
Número Plazas	<input type="text" value="5"/>		
Centro Costo	<input type="text"/>		
Sustituye A	<input type="text" value="JUAN PEÑA"/>		
Tipo de Empleado	<input type="text" value="FIJO"/>		
Clasificación o Área	<input type="text" value="AREA TECNICA"/>		
Turno	<input type="text" value="TURNO 1"/>		
Horario	<input type="text" value="Lunes a Viernes 8-6"/>		
Aplica Pago Horas Extras	<input type="radio"/> SI <input checked="" type="radio"/> No		
Posición Crítica	<input type="radio"/> SI <input checked="" type="radio"/> No		
Posición Clave	<input type="radio"/> SI <input checked="" type="radio"/> No		

Cambio Estructura en Autoservicio

Consulta

Paso 1.

Para consultar las solicitudes realizadas nos dirigimos a la siguiente ruta.

Aquí podremos consultar de acuerdo a múltiples criterios.

- ▶ SOLICITUDES
- ▶ APROBACIONES
- ▶ CONSULTAS
- ▶ CAMBIO ESTRUCTURA
 - ▶ Solicitud Cambio Estructura
 - ▶ Autorizar Cambio Estructura (1)
 - ▶ Permiso Cambio Estructura
 - ▶ Consulta Cambio Estructura
- ▶ ACCIONES DE PERSONAL
- ▶ RECLUTAMIENTO Y SELECCIÓN
- ▶ INCIDENCIAS
- ▶ DISCIPLINAS CORRECTIVAS
- ▶ LACTANCIA
- ▶ CÁLCULO SALARIO NETO
- ▶ ENCUESTAS
- ▶ EVALUACIÓN DESEMPEÑO
- ▶ CAPACITACIÓN
- ▶ UNIVERSIDAD CORPORATIVA
- ▶ TABLERO EJECUTIVO

Consulta Cambio Estructura

 Limpiar
  Buscar

Consulta Registro

Tipo

Fecha desde

Hasta

☒ Fecha Acción
 ☐ Fecha Aprobación
 ☐ Fecha Efectiva

Estatus

☒ Todos
 ☐ No Autorizadas

ID Solicitud	Tipo Cambio	ID Solicitador	Nombre Solicitador	Fecha Efectiva	Posición
2	Cambio Estructura	1	José Pérez	20/10/2022	Analista de Activos Fijos (183)

Cambio Estructura en Autoservicio

Consulta

Paso 2.

Haciendo click en el registro podemos ver el detalle de la solicitud.

- SOLICITUDES
- APROBACIONES
- CONSULTAS
- CAMBIO ESTRUCTURA
 - Solicitud Cambio Estructura
 - Autorizar Cambio Estructura (1)
 - Permiso Cambio Estructura
 - Consulta Cambio Estructura
- ACCIONES DE PERSONAL
- RECLUTAMIENTO Y SELECCIÓN
- INCIDENCIAS
- DISCIPLINAS CORRECTIVAS
- LACTANCIA
- CÁLCULO SALARIO NETO
- ENCUESTAS
- EVALUACIÓN DESEMPEÑO
- CAPACITACIÓN
- UNIVERSIDAD CORPORATIVA
- TABLERO EJECUTIVO

Consulta Cambio Estructura

Limpiar
Buscar

Consulta
Registro

Tipo

Fecha desde
01/10/2022
Hasta
20/10/2022

☒ Fecha Acción
☐ Fecha Aprobación
☐ Fecha Efectiva

Estatus
☒ Todos
☐ No Autorizadas

ID Solicitud	Tipo Cambio	ID Solicitador	Nombre Solicitador	Fecha Efectiva	Posición
2	Cambio Estructura	1	José Pérez	20/10/2022	Analista de Activos Fijos (183)

Cambio Estructura en Autoservicio

Consulta

Paso 3.

Podemos visualizar el detalle del registro seleccionado en el paso 2.

Consulta Cambio Estructura

Limpiar

Buscar

Consulta

Registro

Código

2

Fecha

20/10/2022

Fecha Efectiva

20/10/2022

Tipo Cambio

Cambio Estructura

Posición

Analista de Activos Fijos (183)

Nombre Posición Propuesto

Analista de Activos Fijos y variables facilidad (01)

Plazas Presupuestada

Si

No

Número Plazas

5

Centro Costo

Sustituye A

JUAN PEÑA

Tipo de Empleado

Fijo

Clasificación o Área

AREA TECNICA

Turno

TURNO 1

Horario

Lunes a Viernes 8-6

Aplica Pago Horas Extras

Si

No

Posición Crítica

Si

No

Posición Clave

Si

No

Salario Base

0,00

Salario Referencial

0,00

Costo Anual

0,00

Puntos "HAY"

0

Departamento

Supervisor

Duración Contrato

Tipo Pasantía

Modalidad Trabajo

Modalidad Contrato

Fecha Fin Contrato

20/10/2022

Nivel Salarial Actual

Nivel Salarial Propuesto

Bienes y Beneficios

Código Beneficio

Descripción

Razón o Comentario

Prueba

0 Registro

Documentos adjuntos

Nombre	Descripción	Extensión
Sobre la Solicitud		
Solicitado Por	José Pérez	
Cargo	Líder de Área	

Datos de aprobación

Solicitud de Cambio de Estructura en Autoservicio



20/10/2022